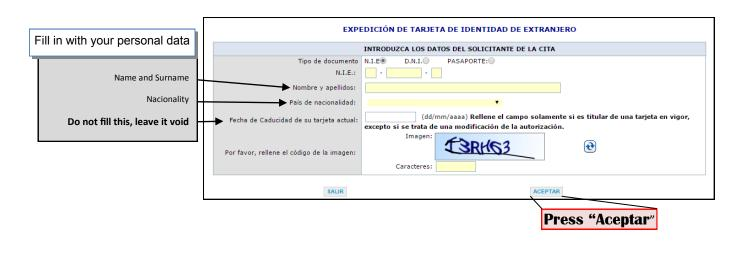
First time TIE for relatives est

HOW TO APPLY FOR AN APPOINTMENT ?

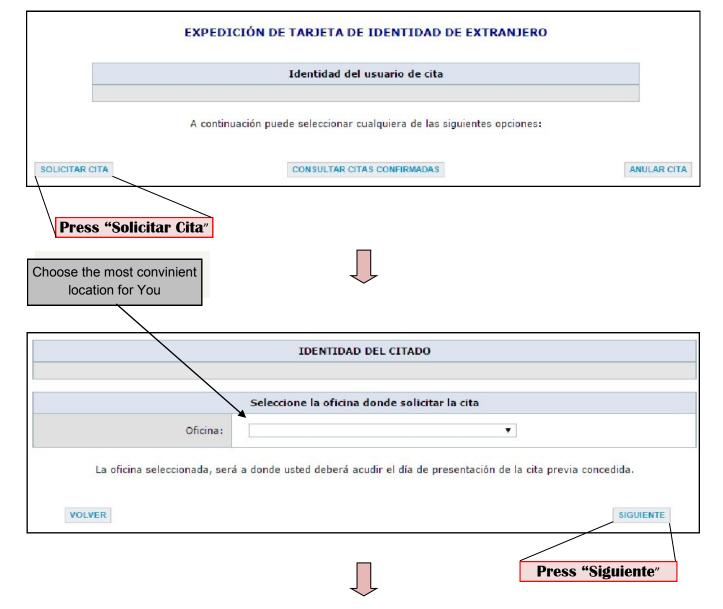


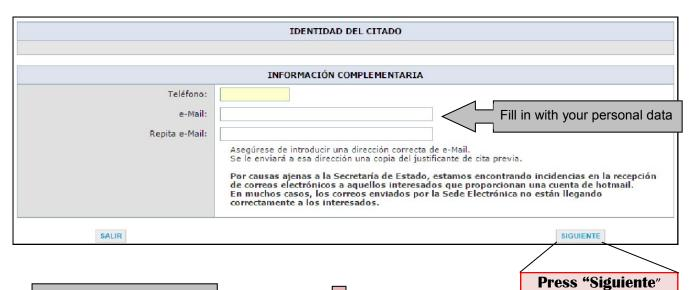
Go to : https://sede.administracionespublicas.gob.es/icpplustieb/citar

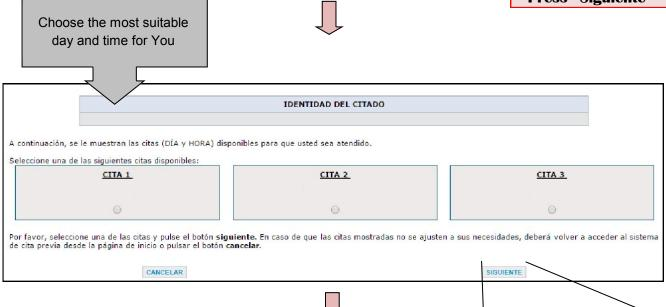
Secretaria de Estado de Administraciones Públicas					
	INICIO PROCEDIMIENTOS MIS EXPEDIENTES MIS NOTIFICACIONES AYUDA				
INTERNET CITA PREVIA					
Por favor, seleccione la provincia donde desea solicitar la cita previa. PROVINCIA SELECCIONADA Select Barcelona					
	Barcelona				
Por favor, seleccione el trámite para el que desea solicitar la cita previa TRÁMITES DISPONIBLES PARA LA PROVINCIA SELECCIONADA					
	Despliegue para ver trámites disponibles en esta provincia				
	Despliegue para ver trámites disponibles en esta provincia AUTORIZACIONES DE REGRESO				
CERTIFICADOS UE TOMA DE HUELLAS (EXPEDICIÓN DE TARJETA) Y RENOVACIÓN DE TARJETA DE LARGA DURACIÓN					
Choose this option					
What do I have to take to the police office ?					
	Proof of the appointment.				
	 Application form EX-17, original and a copy 				
	 Passport, of the relative, original and a copy. 				
	• Registration of the student or copy of his/her TIE card.(original and copy).				
	Registration at the city's census register.				
	• Three recent photos (DNI size).				











Press "Siguiente"

	DEBE CONFIRMAR LOS I	DATOS DE LA CITA ASIGNADA		
	DATOS DEL CITADO			
	CITADO: Teléfono de contacto: e-Mail:			
	DATOS DE LA CITA			
	Dirección: Día de la cita: Hora cita:			
Si los datos no son c	rme con la información mostrada en pantalla. ir un correo electrónico con los datos de mi cita correctos o no desea la cita asignada, por OLVER y volverá a la pantalla inicial de cita	en la dirección que he proporcionado. Si la información mostrada es correcta, por favor pulse el botón CONFIRMAR para validar los datos y finalizar el proceso de cita previa.		
	VOLVER	CONFIRMAR		
	Press "Confirmar", after ta	ake a screnshot of the confirmation and print it		